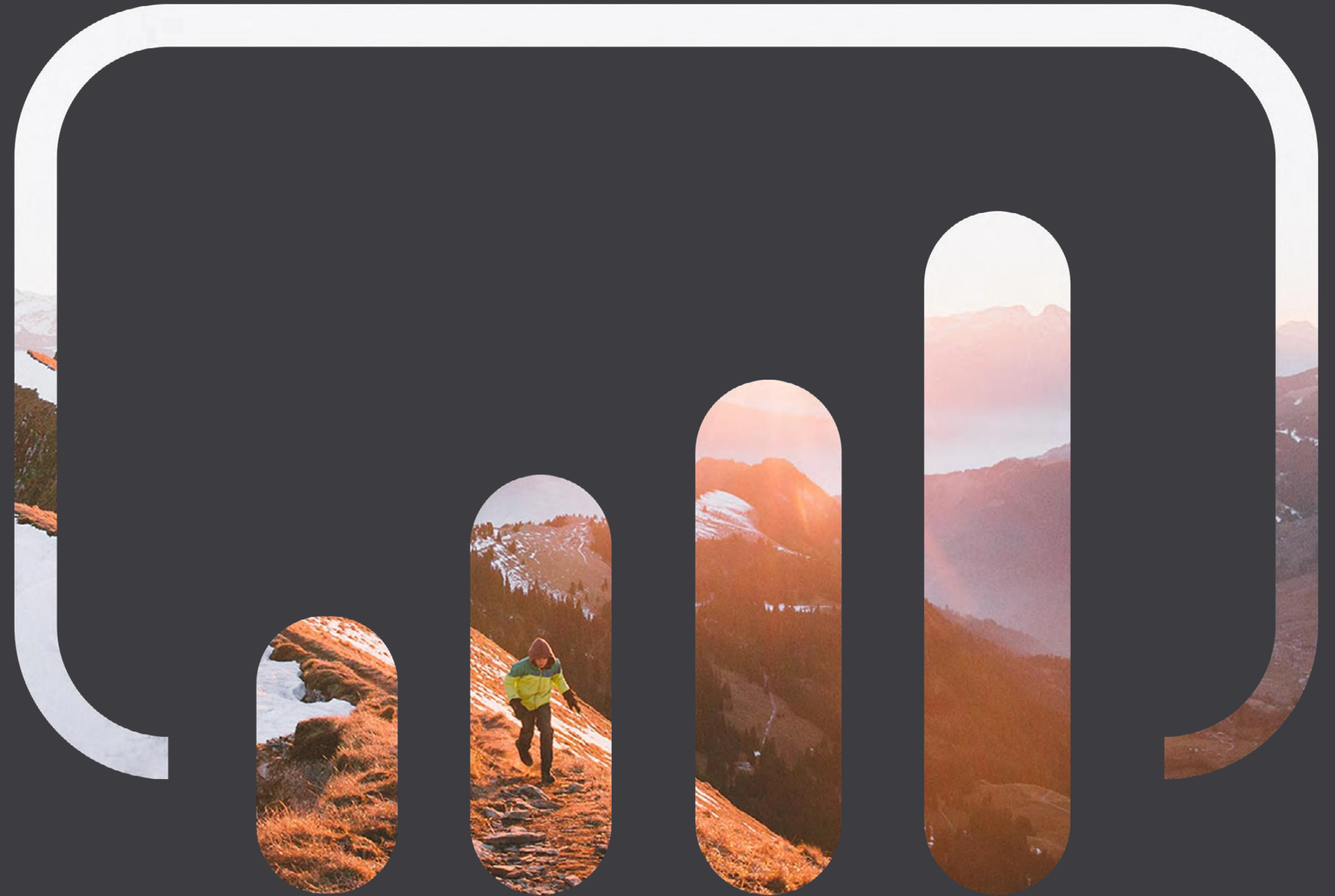
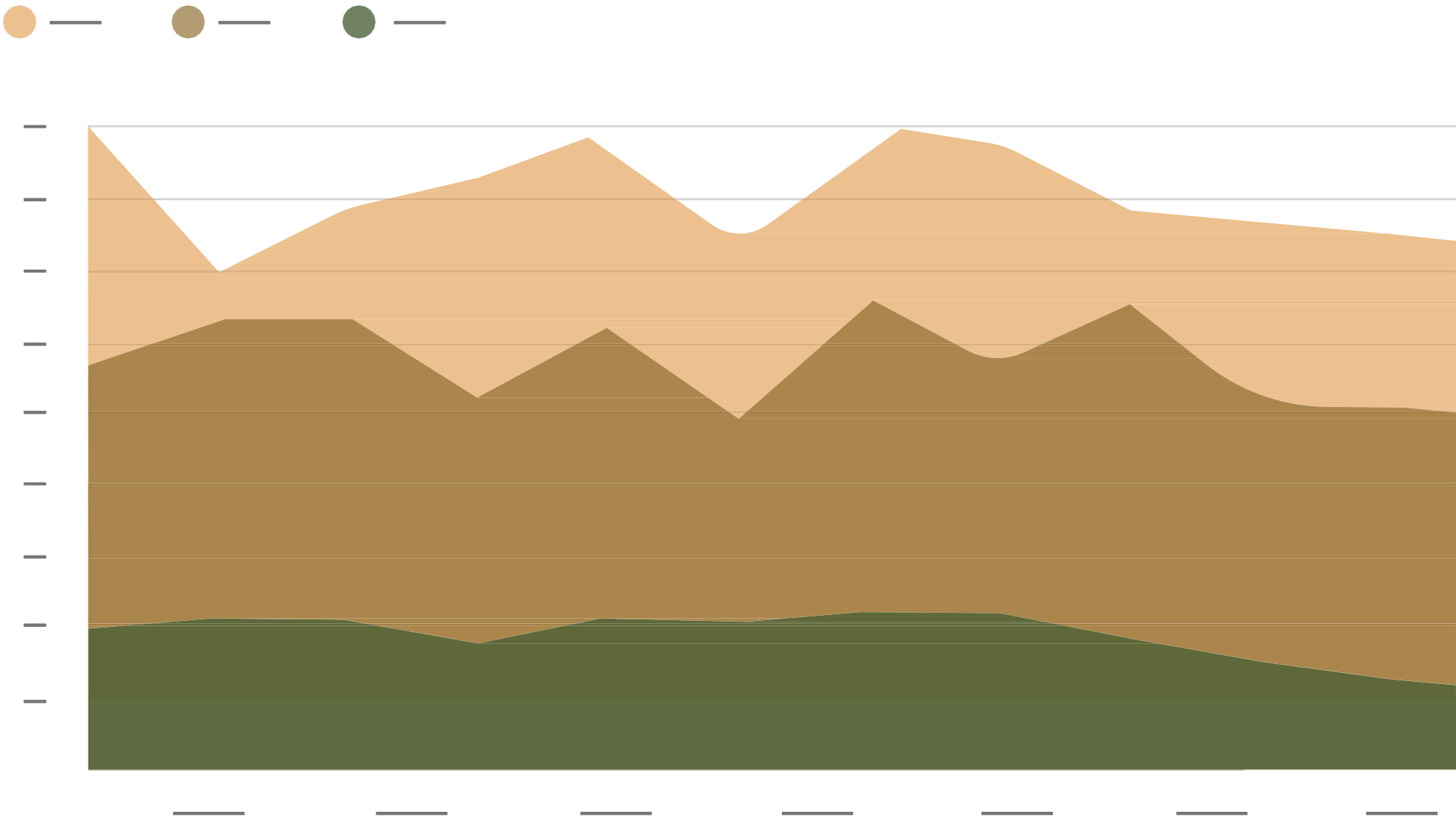


Explore Power BI



Introduction

观看、阅读和发现统一、可视化和安全地共享数据的方法。了解如何将洞察转化为在任何规模的组织中创建以数据为中心的区域性。


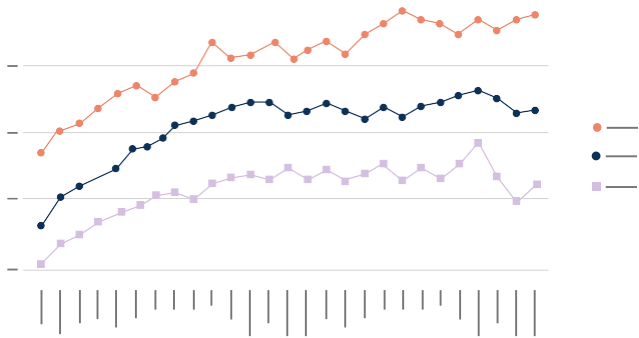




第 1 节
令人惊叹的数据体验



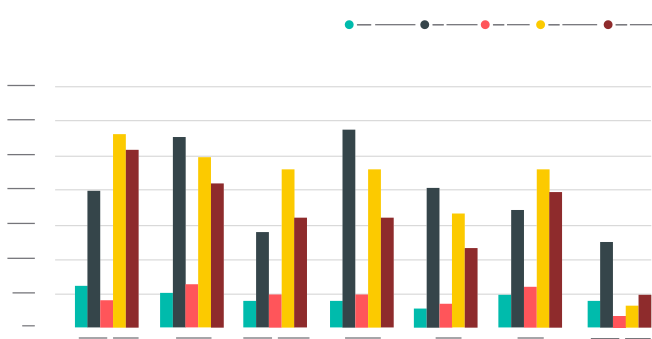
- 1. 零到美观：企业使用 Power BI 说明数据的 6 种方法
- 2. DIY指南：炫目的数据
- 3. 您的数据是什么颜色的？
- 4. 简单吸引人 – 提供更好的可视化设计提示
- 5. AI 正在改变 BI 的三种方式



第 2 节
现代企业商业智能



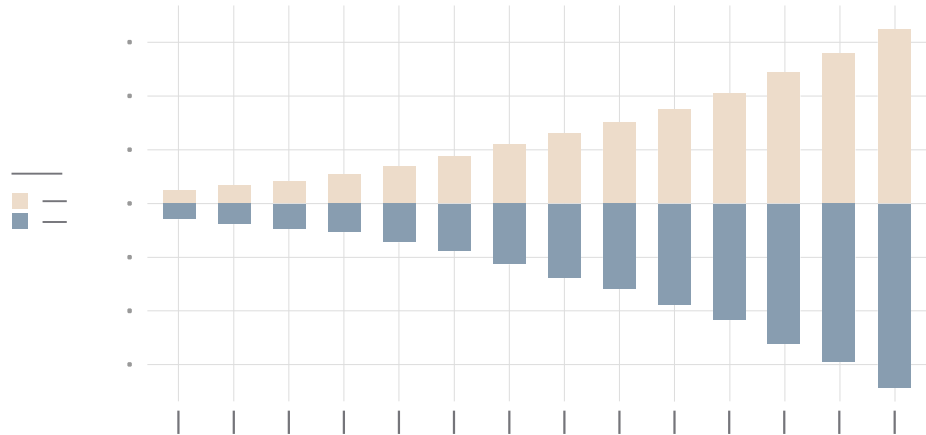
- 1. Power BI 和未来
- 2. 大数据业务：塑造数据分析未来的 9 个趋势
- 3. 评估现代 BI 和分析平台的精明领导者指南
- 4. Power BI 分页报表的 5 个提示
- 5. 使用Power BI 嵌入式创建-开发-扩展



第 3 节
整个组织的商业智能



- 1. 更好地在一起：Excel 用户将从使用 Power BI 中获得的 5 个好处
- 2. 微软如何改变 BI 数据保护
- 3. 如何成为洞察驱动型企业
- 4. 微软Power BI：数据治理的演变
- 5. 将微软Power Apps 集成到您的Power BI 报告中

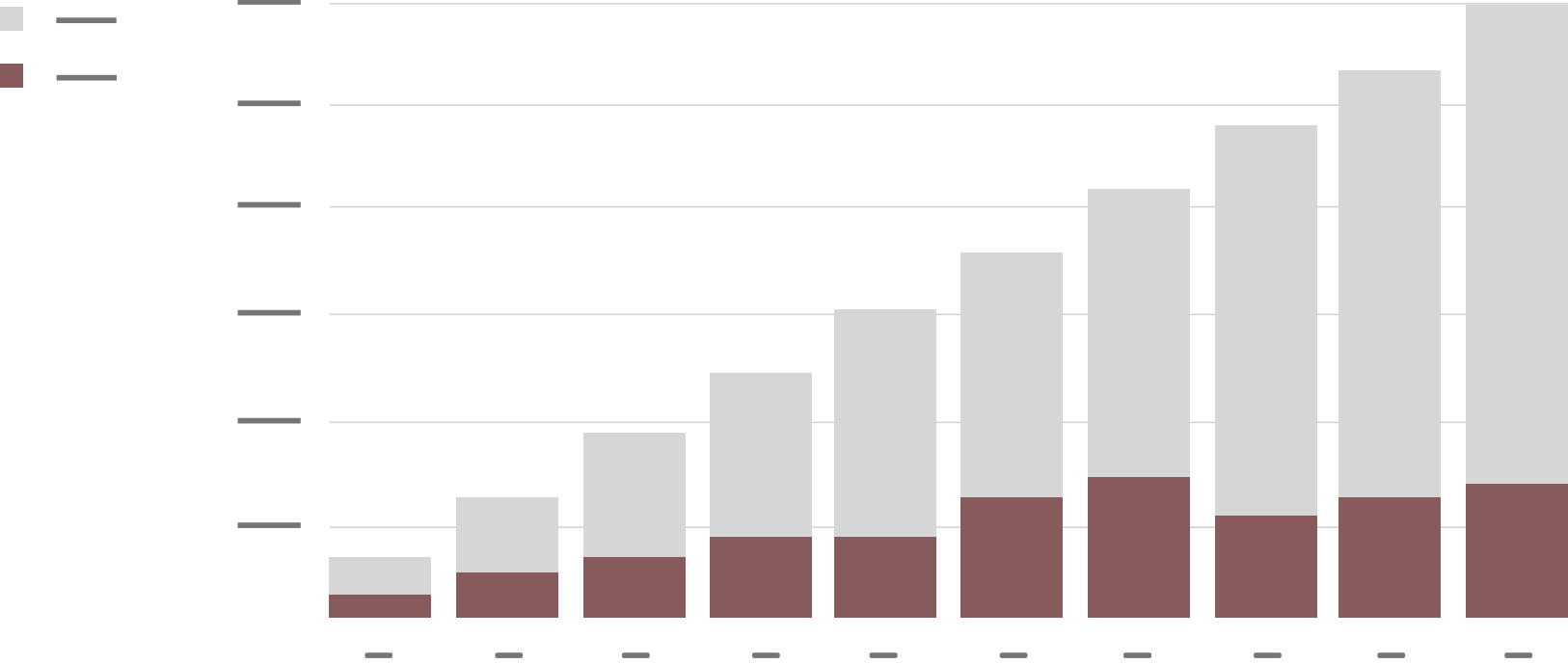


SECTION 1

Amazing data experiences

统一数据，并智能地将其转换为引人注目的数据可视化效果。





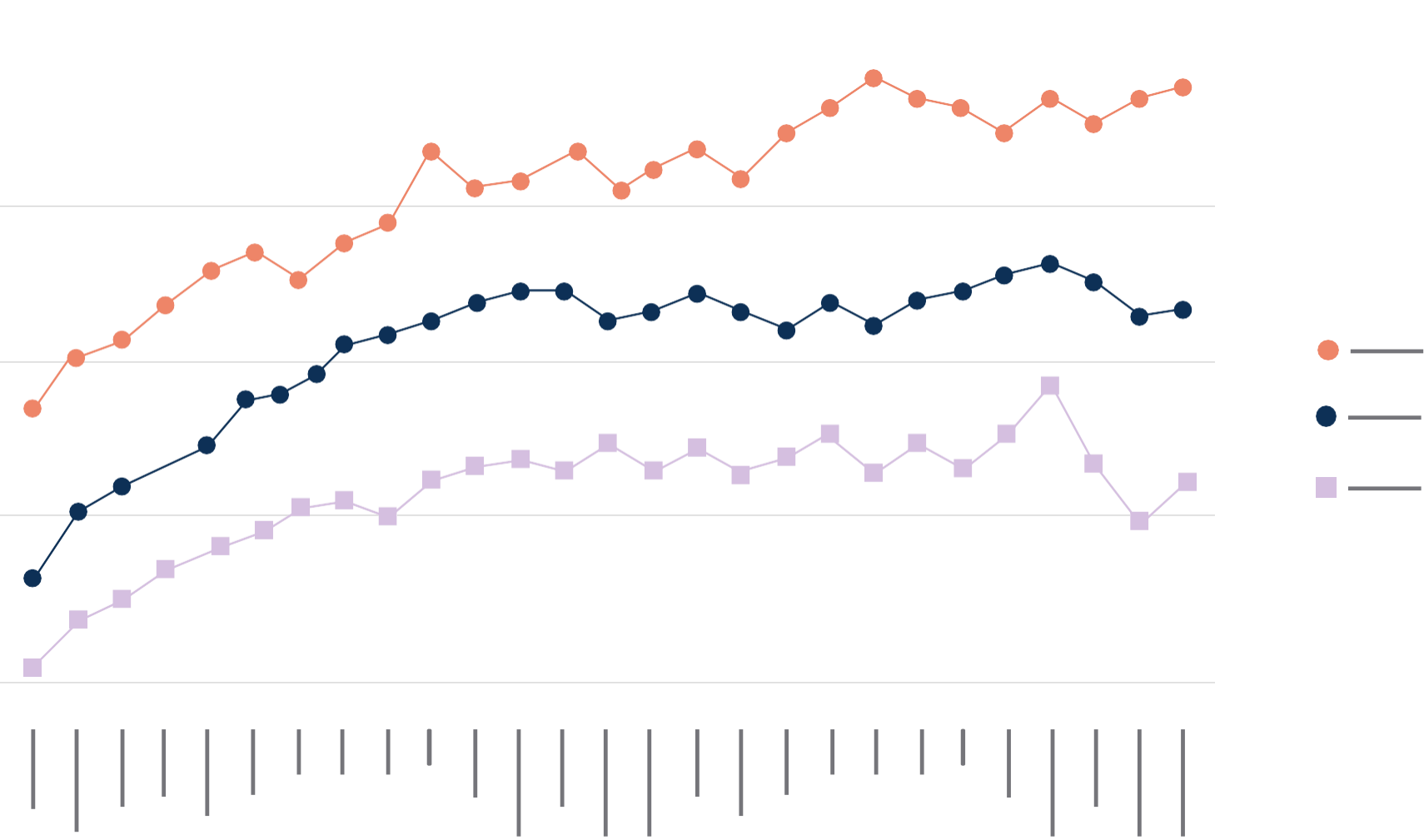
零到美观：企业使用 Power BI 说明数据的 6 种方法

如何利用改进的数据可视化，了解敏捷的、基于云的商业智能（BI）解决方案来帮助您：

- 1. 使用自定义仪表板简化报告
- 2. 聚合数据以讲述一个有凝聚力的故事
- 3. 分析数据并提供可操作的信息
- 4. 使用实时数据改善协作
- 5. 随时随地连接到您的数据

[阅读报告》](#)



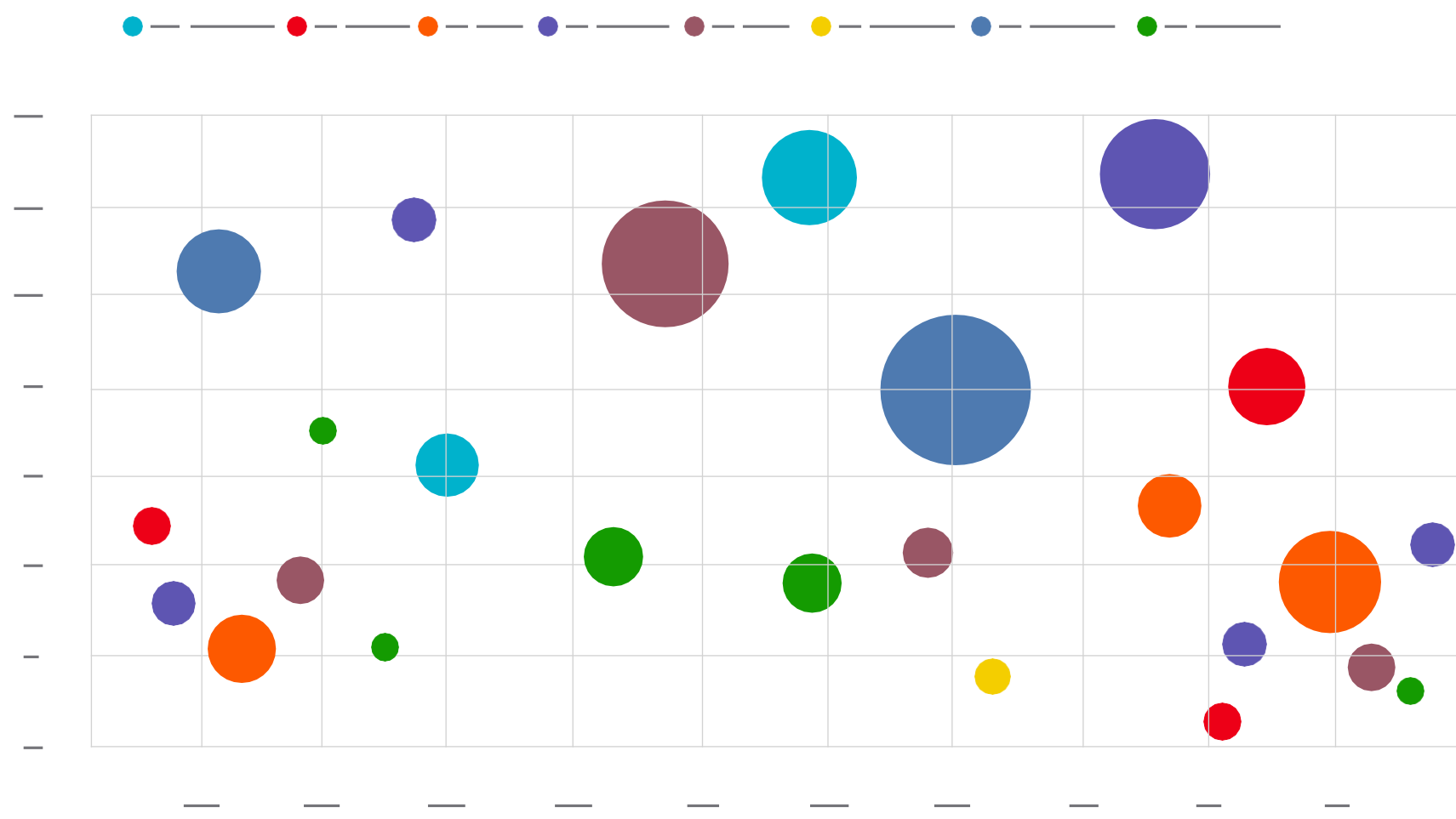


DIY指南：炫目的数据

使用此实用指南可帮助您发现和传达数据的故事。通过提示和示例，了解如何：

- 1. 将多个数据源放在一个位置。
- 2. 执行数据清理、转换和建模。
- 3. 创建可视化效果和报表。
- 4. 为您的同事提供个性化的仪表板，提供实时流数据。

[阅读指南》](#)



您的数据是什么颜色的？

一致且具有影响力的数据可视化可帮助企业根据来自多个动态源的海量数据做出快速决策。了解 Power BI 如何满足您的数据分析需求，包括：

- 1. 大局思维
- 2. 金融和经济增长
- 3. 移动性和敏捷性
- 4. 操作意图
- 5. 通过洞察进行有意义的营销

[阅读报告》](#)





简单吸引人 – 提供更好的可视化设计提示

人类视觉系统有其自身的规则。否则，当它们被深思熟虑地呈现时，这些模式将变得清晰。在本次网络研讨会中，演练一系列前后案例研究，探索使用视觉感知来影响受众的注意力。了解如何：

- 1. 了解眼睛被什么吸引了
- 2. 在数据可视化设计中应用视觉感知和突出地位

[观看网络研讨会》](#)



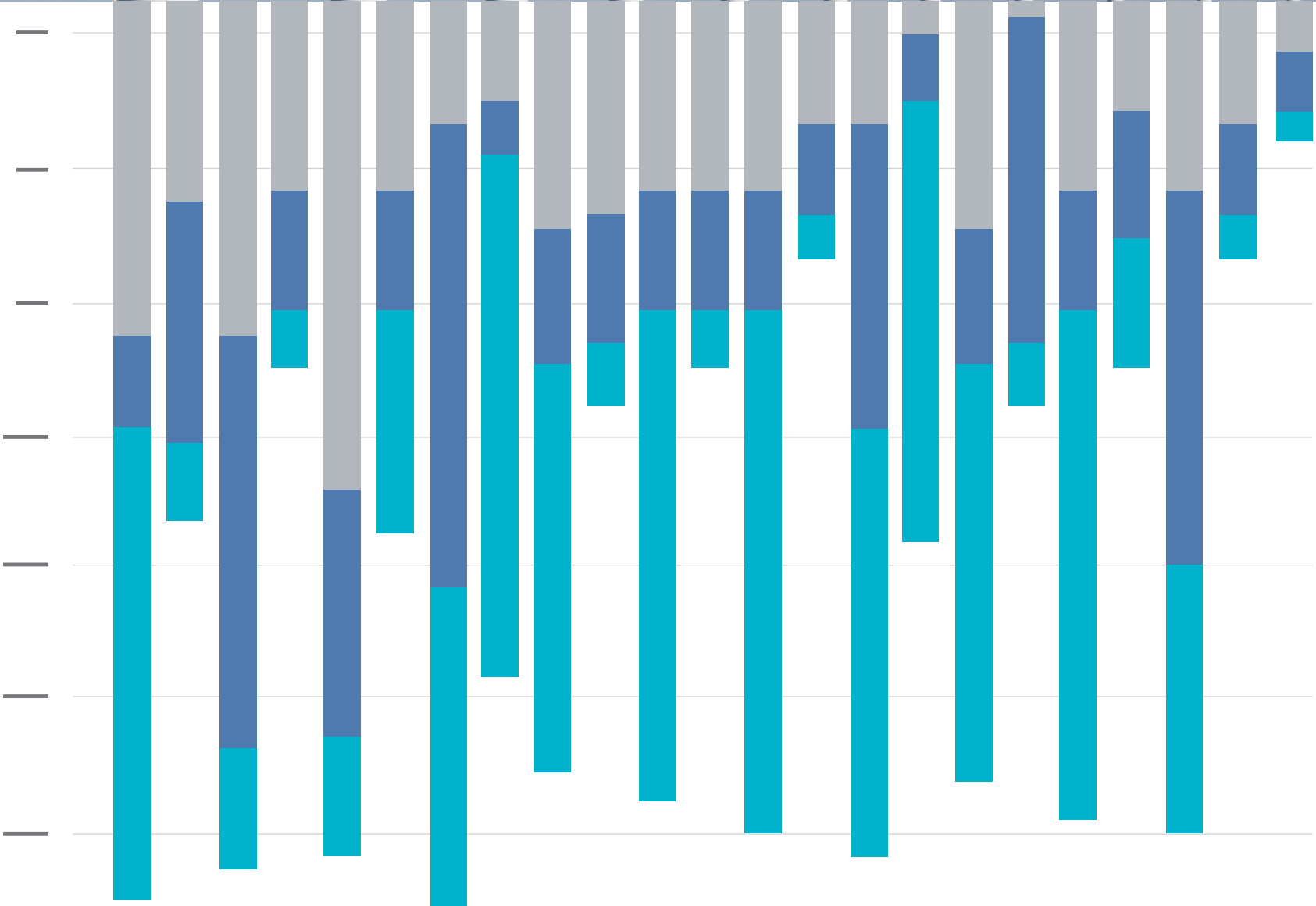


AI 正在改变 BI 的三种方式

业务需求不断发展。曾经问过发生了什么，什么时候问为什么会发生，以及将来会发生什么。观看此网络研讨会，以：

- 1. 了解 BI 专业人员如何使用 AI 的最新趋势
- 2. 除了分析数据库以外，还要对用户评论反馈做出有意义的理解
- 3. 了解 Power BI 如何无缝地为分析师和业务决策者集成 AI

[观看网络研讨会》](#)

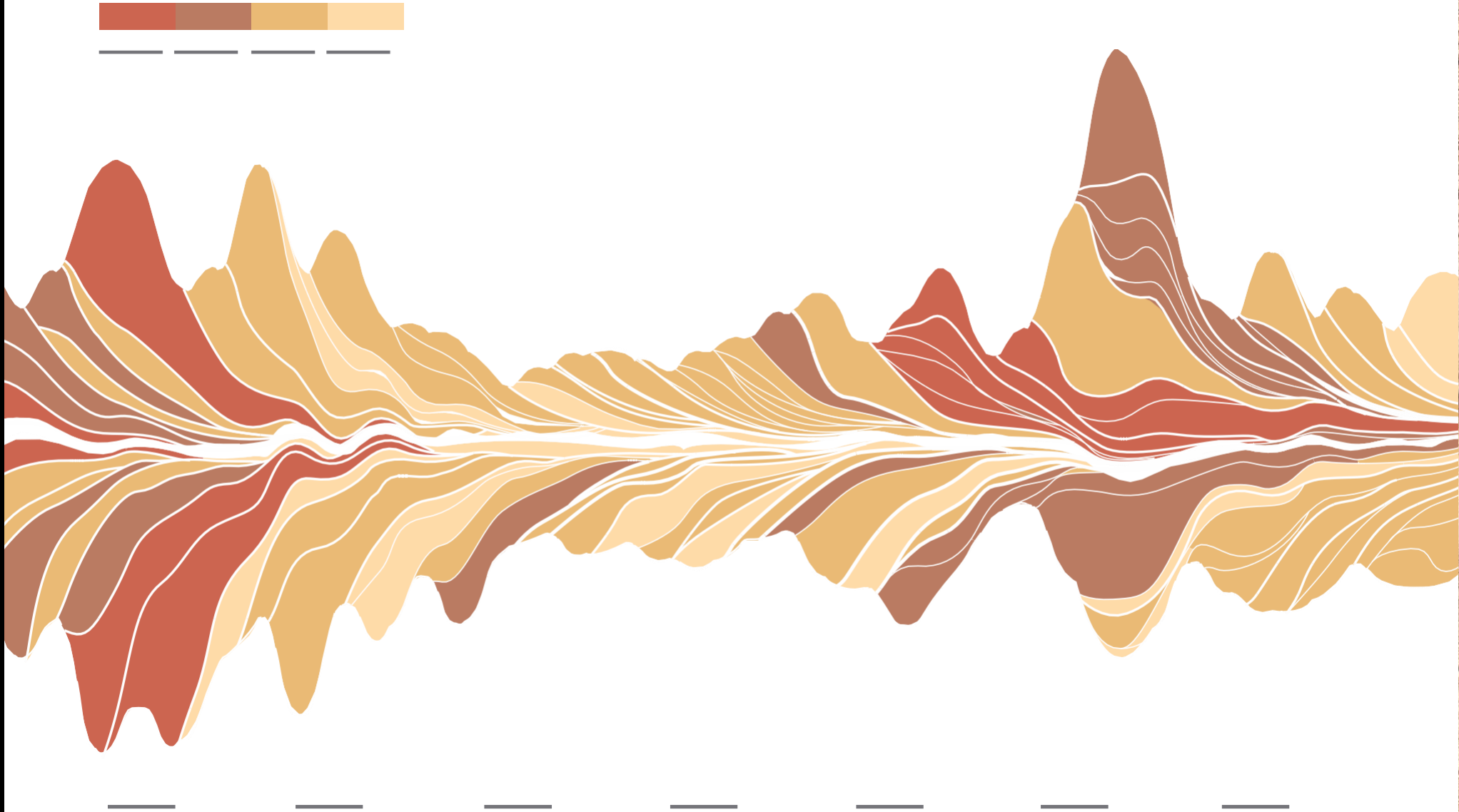


SECTION 2

Modern enterprise business intelligence

借助直观的工具，快速简化大数据分析
并安全地利用大量数据，实现实时的准确性和一致性。



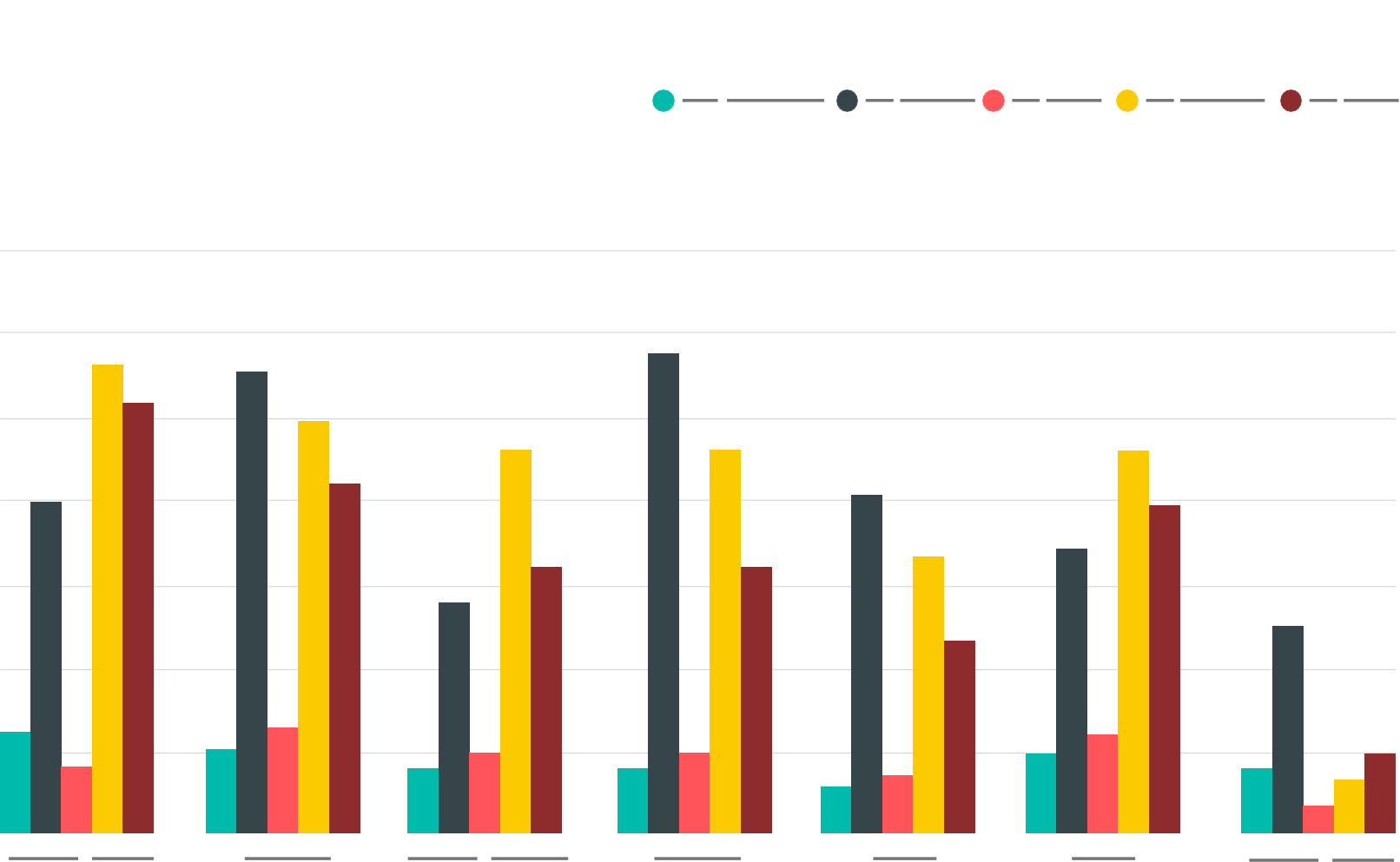


Power BI 和未来

了解如何通过授权组织中的每个人做出自信的决策来构建数据文化。Power BI 副总裁阿伦·乌拉加拉查奇根和 Power BI 首席技术官 Amir Netz 展示了其功能并讨论了接下来要讨论的问题：统一现代和企业 BI 以及扩展大数据自助服务 BI 的愿景。

[观看网络研讨课》](#)





大数据业务：塑造数据分析未来的 9 个趋势

了解 CIO 和其他 IT 领导者如何描述他们对大数据趋势和挑战的理解。探索共同趋势，包括：

- 1. 数据的数量、种类和速度，使高级、快速分析成为优先事项
- 2. 对获取新见解和提高效率寄予厚望
- 3. 安全的重要性
- 4. 集成是一个主要障碍，尤其是来自多个数据源

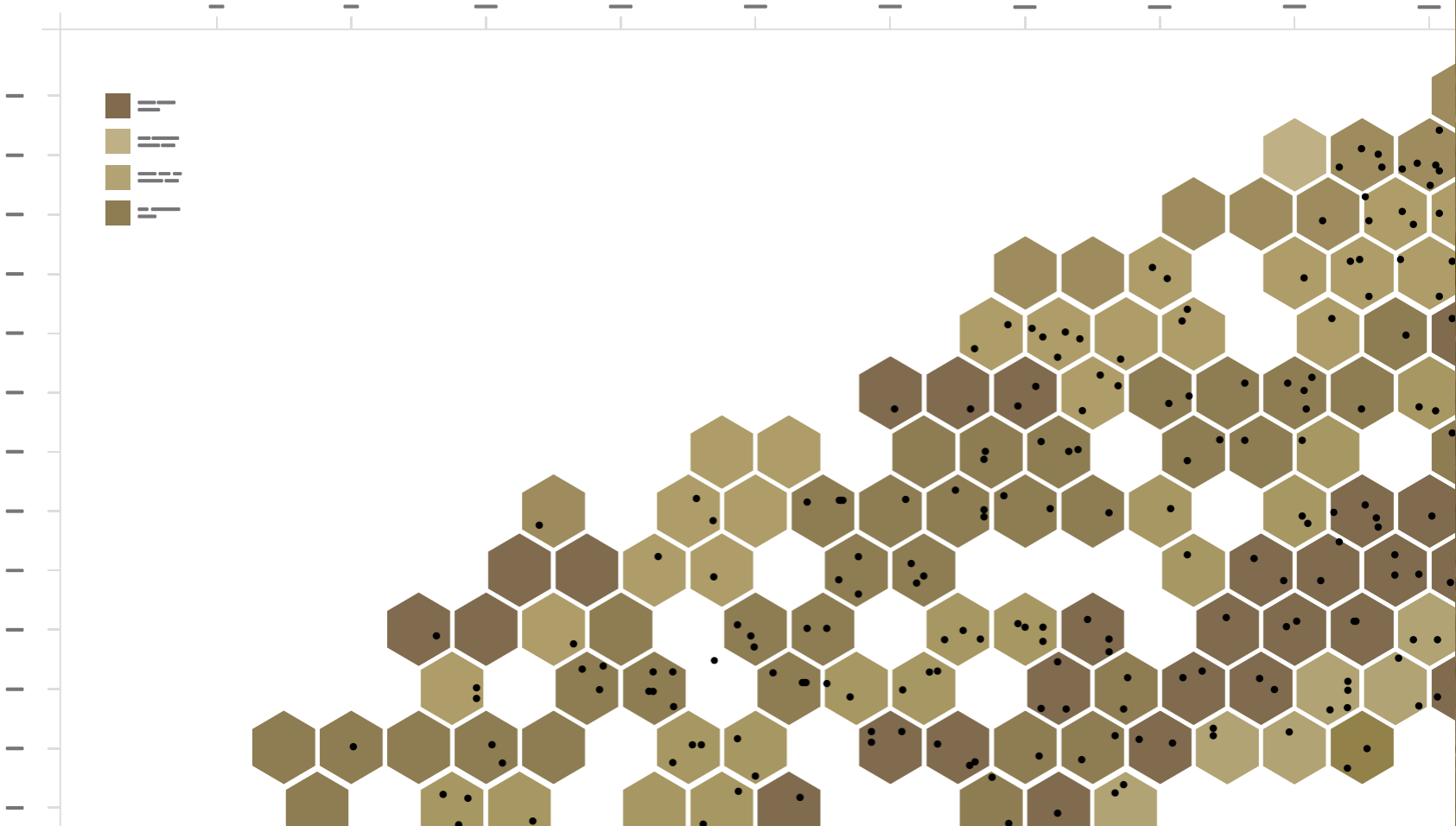
[阅读报告》](#)

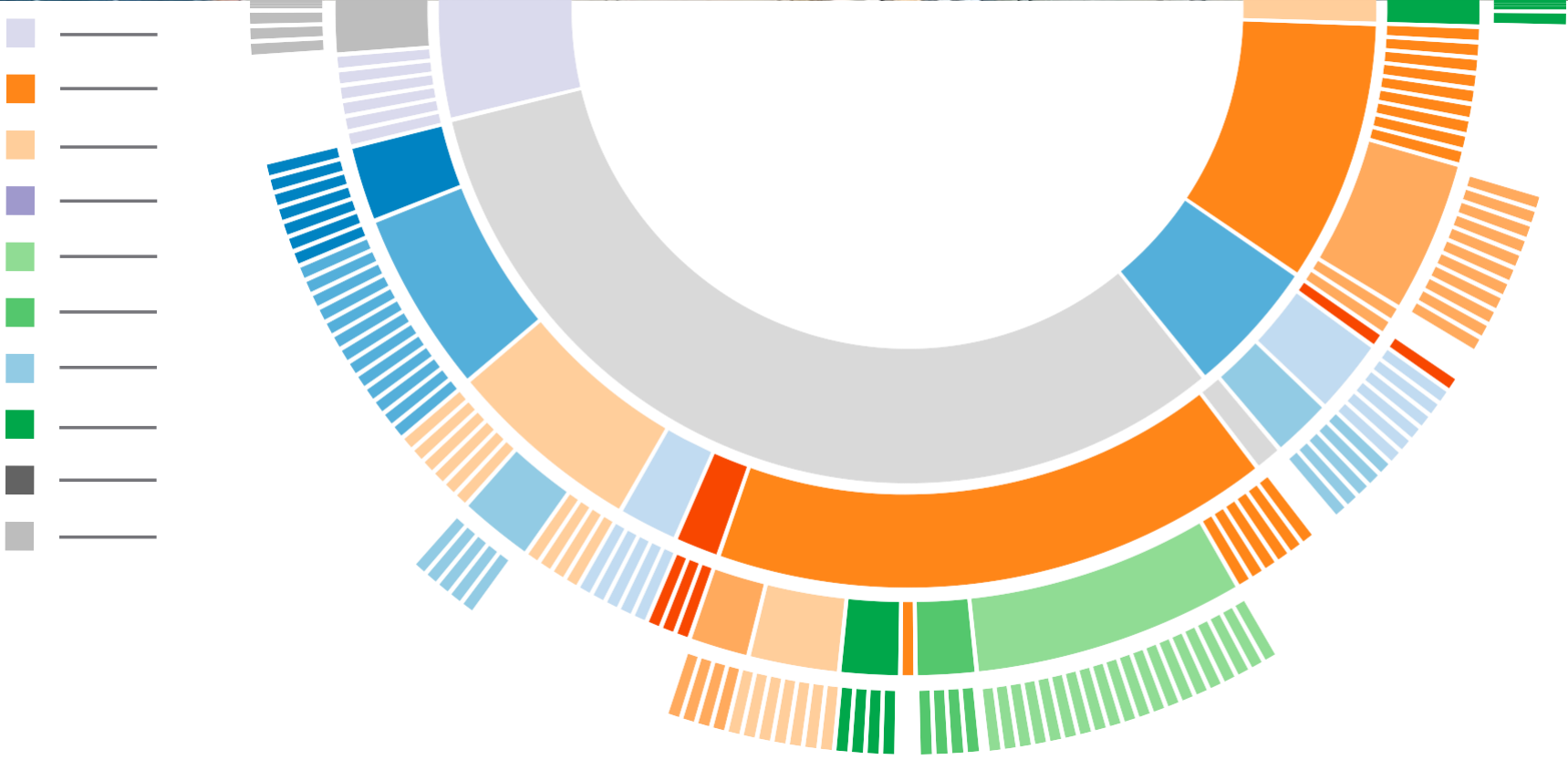
评估现代 BI 和分析平台的精明领导者指南

在竞争激烈的市场中，找到合适的商业智能和分析平台可能是一项挑战，因为有很多选择。在本评估指南中，您将：

- 1. 了解 BI Intelligence 在推动七个核心业务流程的成功方面如何发挥作用
- 2. 获取一套全面的商业智能评估标准
- 3. 了解传统解决方案和现代解决方案的区别，并了解新兴功能如何增强 BI 平台

[阅读指南》](#)






Power BI 分页报表的 5 个提示

观看此简短视频，然后快速开始使用 Power BI 分页报告。了解如何：

- 1. 查找 Power BI 数据集。
- 2. 获取数据分析表达式（DAX）语句
- 3. 使用向导创建表
- 4. 转到打印布局以设计分页报表
- 5. 了解您的导出选项以及何时使用它们

[观看视频》](#)



使用Power BI 嵌入式创建-开发-扩展

选择嵌入式分析解决方案需要仔细评估。在本书中，您将了解 Power BI 嵌入式如何帮助您：

- 1. 通过数百个连接器连接到不同的数据源，将这些数据转换为漂亮的报表和可视化效果
- 2. 使用熟悉的工具将分析嵌入到应用程序中，并在端到端环境中构建数据管道
- 3. 通过灵活的许可、内置的安全层和全球 Azure 数据中心的全球支持，提前规划增长

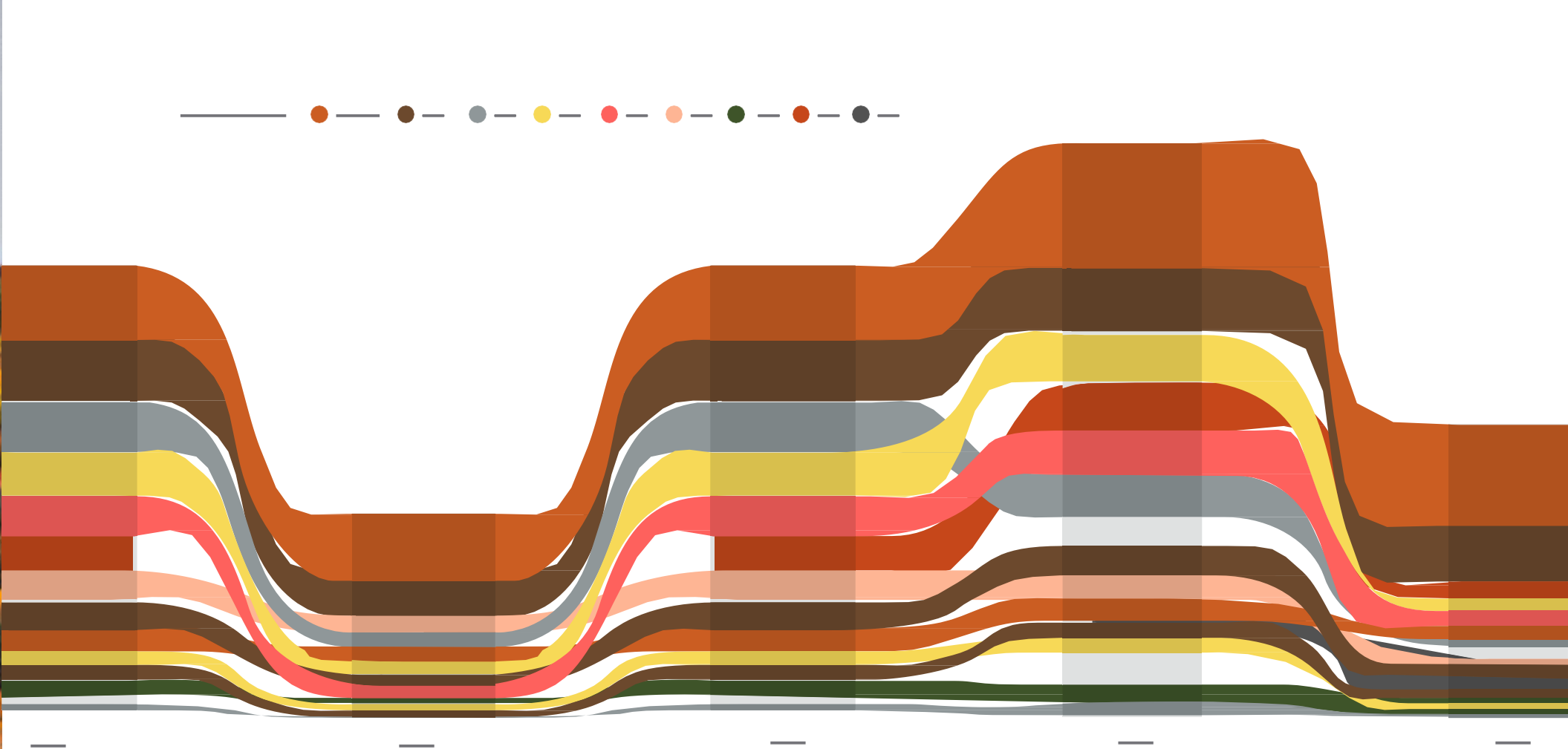
[阅读报告》](#)

SECTION 3

Business intelligence across your organization

创建以数据为中心的文化，使组织每个级别的人员都可以使用最实时的分析做出自信的决策。





更好地在一起：Excel 用户将从使用 Power BI 中获得的 5 个好处

通过将 Excel 与 Power BI 配对，显著扩展 Excel 的功能，并节省时间并提高效率。观看此网络研讨会，以：

- 1. 了解您和您的业务可从一起使用 Excel 和 Power BI 中获益的五个不同原因
- 2. 获得启动组织分析、解释和利用数据的能力所需的全部知识

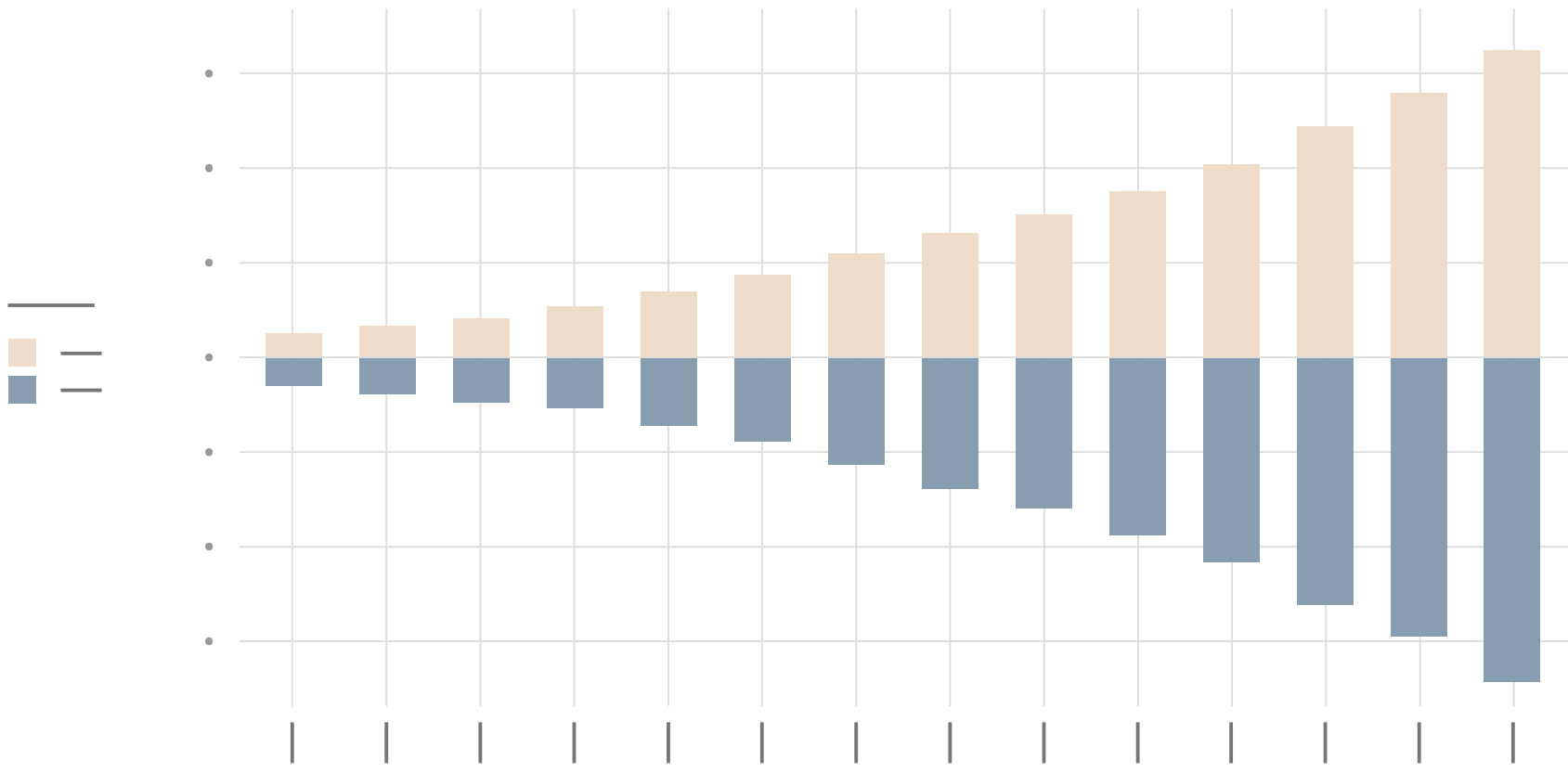
[观看网络视频》](#)

微软如何改变 BI 数据保护

即使导出 BI 数据，也请保护它。与 Microsoft 高级项目经理 Anton Fritz 和首席集团 PM 经理 Adi Regev 一起观看本次网络研讨会，了解 Power BI 如何使您能够：

- 1. 获得敏感性分类，使用内置的 Microsoft 网络安全产品连接实现数据保护
- 2. 将 Office 365 分类和治理策略扩展到 Power BI 内部数据和导出的数据
- 3. 通过监督敏感数据消耗，满足隐私和监管要求
- 4. 通过在某些条件下授予数据访问，并通过使用实时风险分析拒绝数据访问，最大限度地减少风险

[观看网络视频》](#)



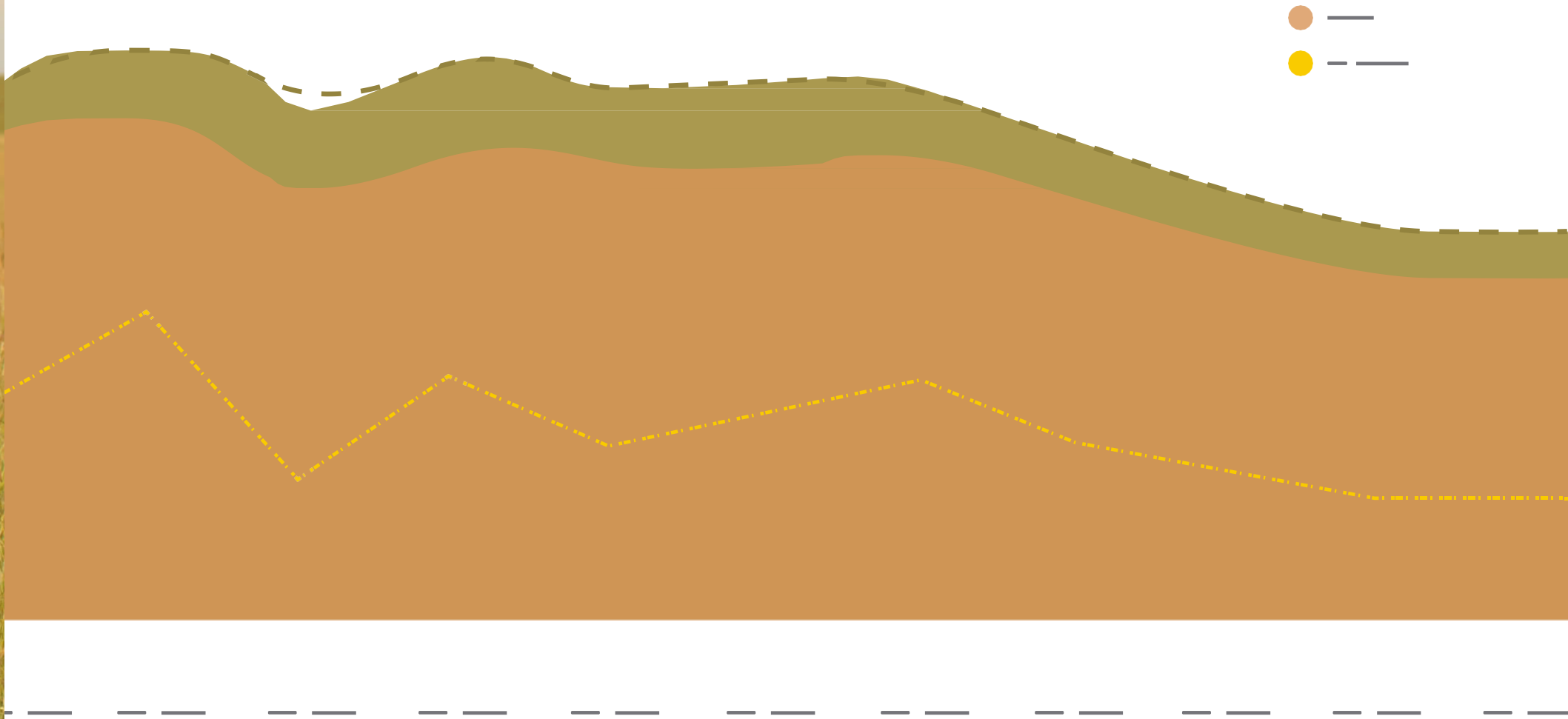


如何成为洞察驱动型企业

企业和大型组织需要分析其数据，并用它来创建可操作的见解。观看此网络研讨会，了解：

- 1. 获取数据见解的关键影响因素
- 2. 洞察驱动业务的人、流程、数据和技术部分
- 3. 增强型 BI 和分析（包括 AI、机器学习以及认知和对话 UI）在洞察驱动型业务中的作用

[观看网络研讨会》](#)






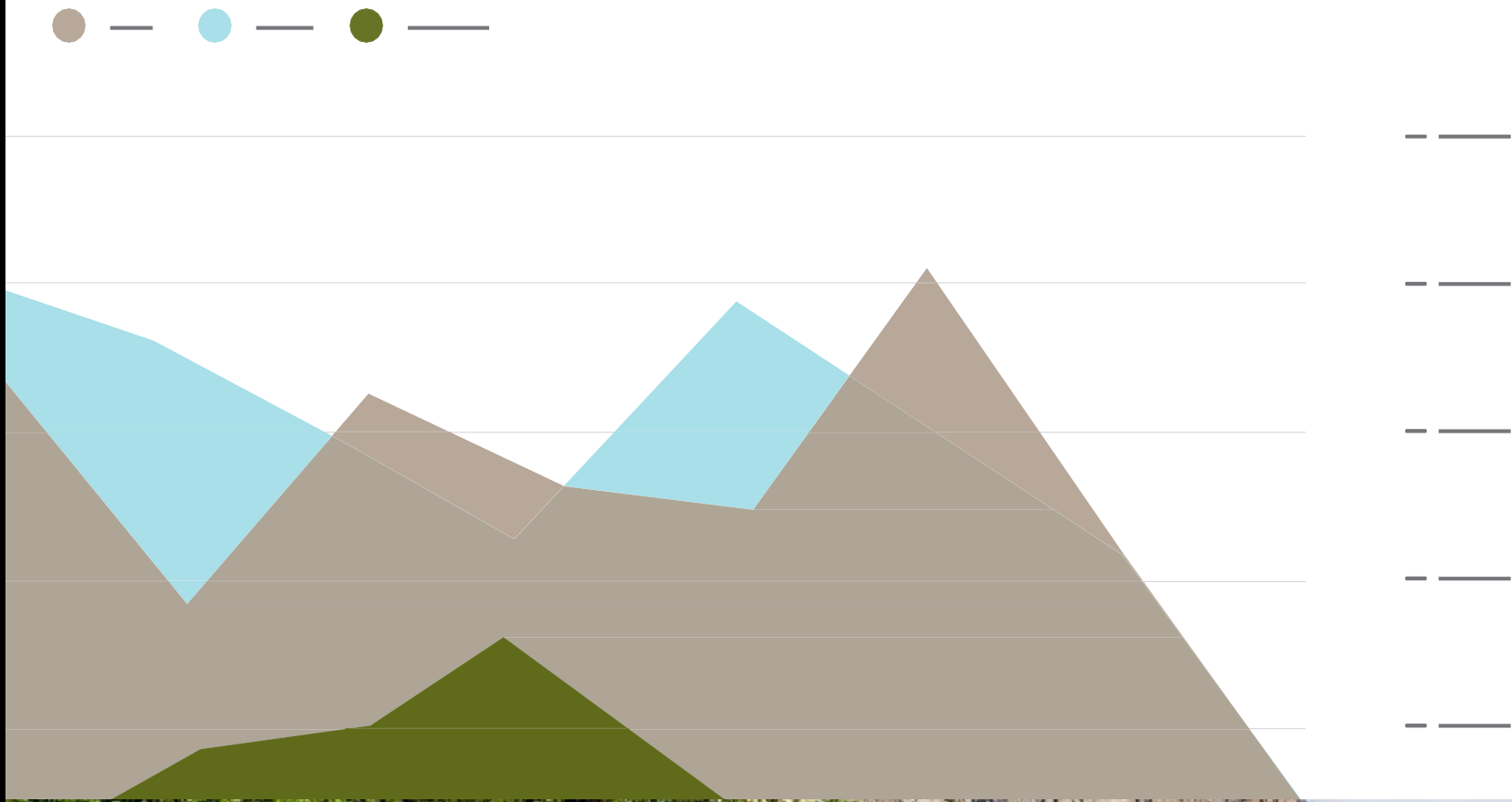
Microsoft Power BI：数据治理的演变

发现更好的数据治理方法，用户在后台执行治理功能时执行数据分析。了解如何：

- 1. 提供更好的用户体验，构建更安全、更合规的企业。
- 2. 通过用户友好、侵入性最小的治理功能，确保适当的数据处理、来源和保护。
- 3. 无需让 Power BI 平台具有嵌入的治理功能。

[阅读报告》](#)





将Microsoft Power Apps 集成到您的Power BI 报告中

了解将现有 Microsoft Power Apps 集成到 Power BI 报告中的具体步骤。了解如何：

- 1. 在Apps中立即在报表中进行数据更改
- 2. 共享Power Apps ， 并赋予其他人访问权限
- 3. 启用Power Apps 以自动刷新Power BI 报告

[观看视频》](#)





Microsoft Power BI 提供易于使用、安全和可扩展的解决方案，通过 AI 扩展数据、分析和商业智能功能。全球各种规模的组织都使用 Power BI 提供见解，并 24 小时推动关键业务决策。

了解 Power BI 客户如何将其所有员工转变为数据人员

[Read the case studies now >](#)

想要了解更多信息？

[Go to the Power BI website >](#)

现在探索 Power BI - 可以自由入门

[Get started >](#)

